









Usuwanie graffiti z powierzchni niezabezpieczonych poliwęglanowych i innych delikatnych plastików

					
Nałóż preparat bezpośrednio na graffiti przy pomocy miękkiej płóciennej ściereczki lub natryskowo	Pozwól preparatowi na penetrację, czekaj ok. 2 minut	Tak przygotowaną powierzchnię zetrzyj delikatnie przy pomocy papierowego ręcznika	Splucz dokładnie powierzchnię czystą wodą	Pozostaw do wyschnięcia	Skontroluj czy graffiti zostało usunięte, jeśli nie powtórz aplikację
<p>Używaj preparatów Delta Activator, Delta Eliminator lub Delta Activator Wipes Preparaty są całkowicie bezpieczne, lecz zaleca się używanie rękawic i okularów ochronnych</p> <p> </p>					